






















Tableau à double entrée.

Observe le tableau et situe chaque objet dans la grille ci-dessous.

	A	B	C	D	E	F	G	H	I	J
1										
2										
3										
4										
5										
6										
7										
8										
9										
10										

	D 2
